

智慧课堂云平台使用指南（督导角色）

一、登录方式

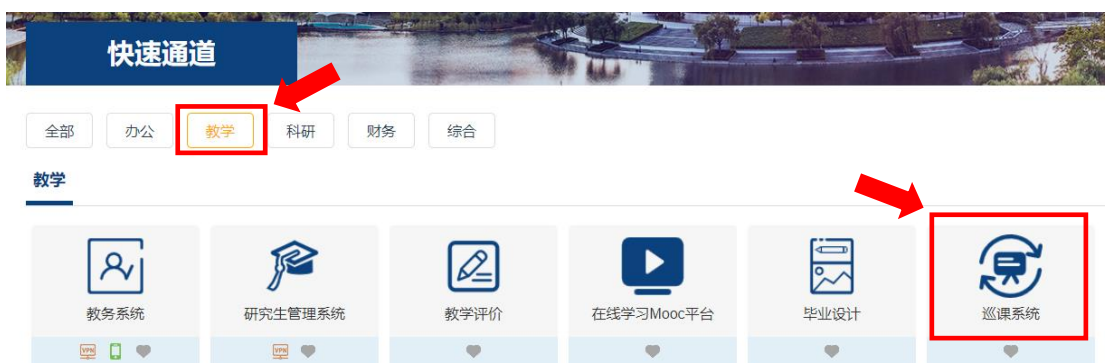
方式 1：从学校主页【融合门户】进入，登录统一身份认证。



登录后点击【查看更多】。



在弹出页面中【教学】分类标签下，点击【巡课系统】。



方式 2：通过二级域名 `class.cumt.edu.cn` 直接访问在智慧课堂云平台首页，在跳转页中填写统一身份认证，点击登录后即可进入智慧课堂云平台。



二、在线巡课

点击主页【在线巡课】标签页即可进入在线巡课子栏目，默认进入课表巡课。

1. 课表巡课

页面会分节次列举当前正在上课的教室。



点击上课信息行会在预览中三画面呈现上课教室视频。



三画面即：教师视角、学生视角、PPT 画面，在三个画面右下角均有声音、全屏按钮。



点击即可进入该画面的全屏状态，按键盘 ESC 键即可退出全屏。

友情提醒：只有在上上课时间段才会列出正在上课的教室，课间、中午等非上课时间不会显示！

2. 教室位置巡课

点击【教室位置巡课】子标签默认进入教室列表，可根据楼栋、楼层定位要巡课的教室，点击目标教室右侧的【在线巡课】按钮，即可进入该教室的三画面状态。



友情提醒：三画面显示为同时引入三路视频源（分别可进行全屏显示），页面打开时三路画面会根据访问者的网络环境、计算机配置依次打开，短时间内某画面会呈现“黑屏”状态，此为正常现象，如长时间“黑屏”可通过页面刷新进行解决！

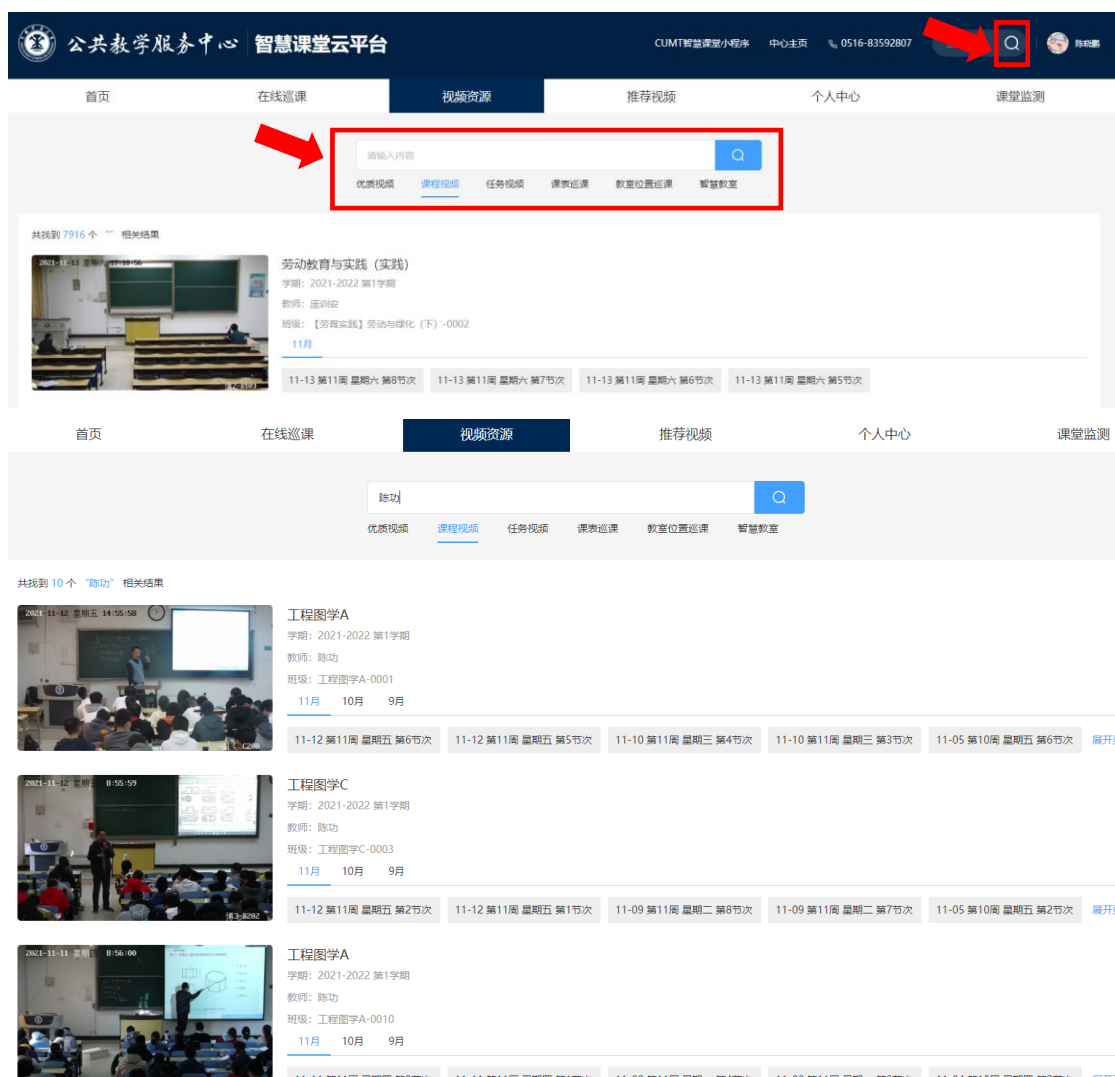
三、视频回放

点击【视频资源】标签可进入视频回放



点击页面右上角姓名左边的搜索按钮🔍 进入搜索页面，在搜索栏中可填入相关信息进行检索，如姓名，教室名，课程

名等。



四、 个人中心

如果教师有教学任务，在【个人中心】-【教师端】里可以查看自己上课的视频。



五、课堂监测

在【课堂监测】标签下有雨课堂和超星的大数据分析展示。



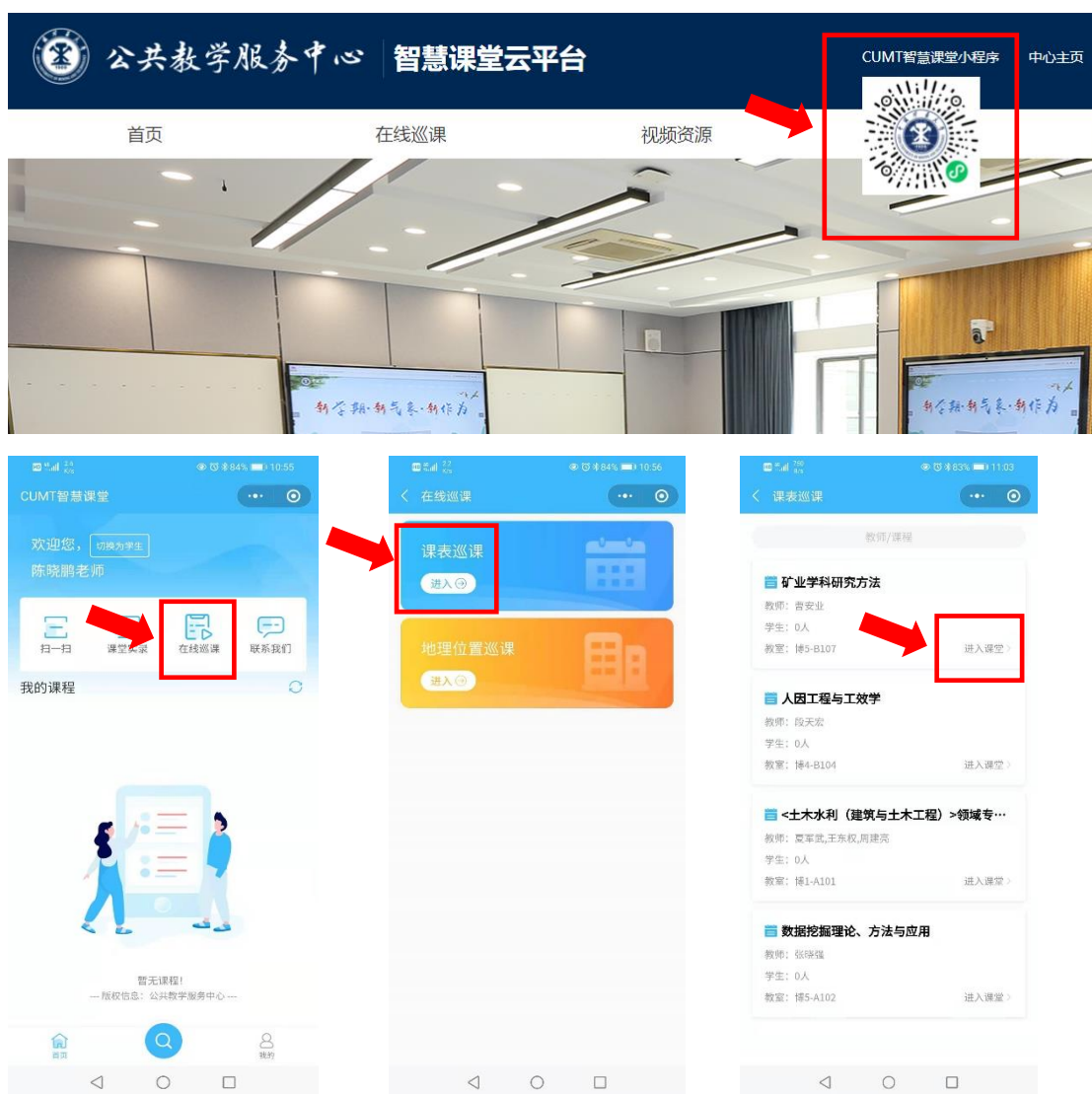


友情提醒：画面采用轮播的形式展现，默认显示第一页，

可通过按住鼠标左键左滑或者右滑的方式进行画面切换！

六、手机端巡课

通过扫描主页上微信小程序二维码可进入手机端。



进入课堂后默认进入横屏模式教师视角，可轻触画面后点击右下角选择学生或者 PPT 画面。





友情提醒：由于受到手机配置与带宽限制，为了呈现更流畅的效果，只能以单画面的形式呈现（三路画面可手动切换，不能同时显示）。

公共教学服务中心

2023 年 8 月